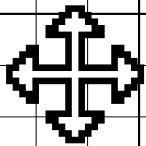
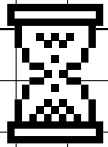


여기모여

3조 발표

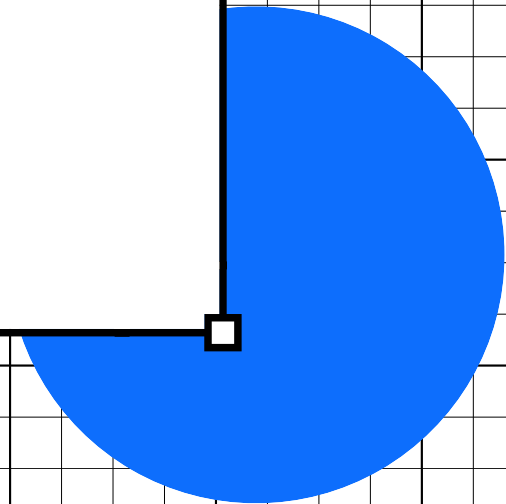
임은지, 이현식, 박병민, 유제동

상부 3조



목차

- ① 프로젝트 소개
 - 현황 및 문제점, 해결방안 및 사용자 이점
- ② 팀원 소개 및 주요 기능 설명
 - 팀원별 담당 기능 소개, 주요 기능 화면소개 및 설명
- ③ Use-Case 및 DB
 - Use-Case / DB
- ④ 시스템 아키텍처
 - Client, Server, DB 관계도 / Clinet, Server App 계층도
- ⑤ 시연
- ⑥ 주요 사용 기술 및 도구
 - Front End / Back End / IDE & Library & RESTfulAPI
- ⑦ 마무리 및 소감
 - 발표 마무리 및 소감



프로젝트 소개

'여기모여' 사이트란?

운동모임을 빠르고 간편하게 찾을 수 있고, 누구나 쉽게 모임을 만들거나 참여할 수 있는 모임 기능과 더불어 회원들이 서로 소통하고 정보를 공유할 수 있는 커뮤니티 기능을 가진 종합 운동 사이트

프로젝트 소개

현황 및 문제점

동호회 가입시 정기적인 모임 참여를 요구, 단기 모임의 부재

운동과 관련된 질문 및 제품과 시설 등 공유할 수 있는 통합 커뮤니티의 부재

해결방안 및 사용자 이점

운동 한정, 빠르고 간편한 운동 모임 개설 및 운동 모임 참여

모임에 리뷰와 평점 도입, 사용자가 원하는 신뢰성을 가진 건강한 정보를 제공

대가성 광고가 포함된 정보가 아닌 사용자가 실제 이용 및 사용 후기를 바탕으로 한
커뮤니티 제공

팀원 소개 및 담당 기능



임은지

회원(CRUD), 공지사항(CRUD),
마이페이지



이현식

메인화면, 로그인(아이디 찾기, 비밀번호 찾기)
리뷰 작성, 신고(회원, 게시물, 댓글)



박병민

운동 모임(CRUD + 지도 제공), 리뷰 조회,
모임 명단 관리



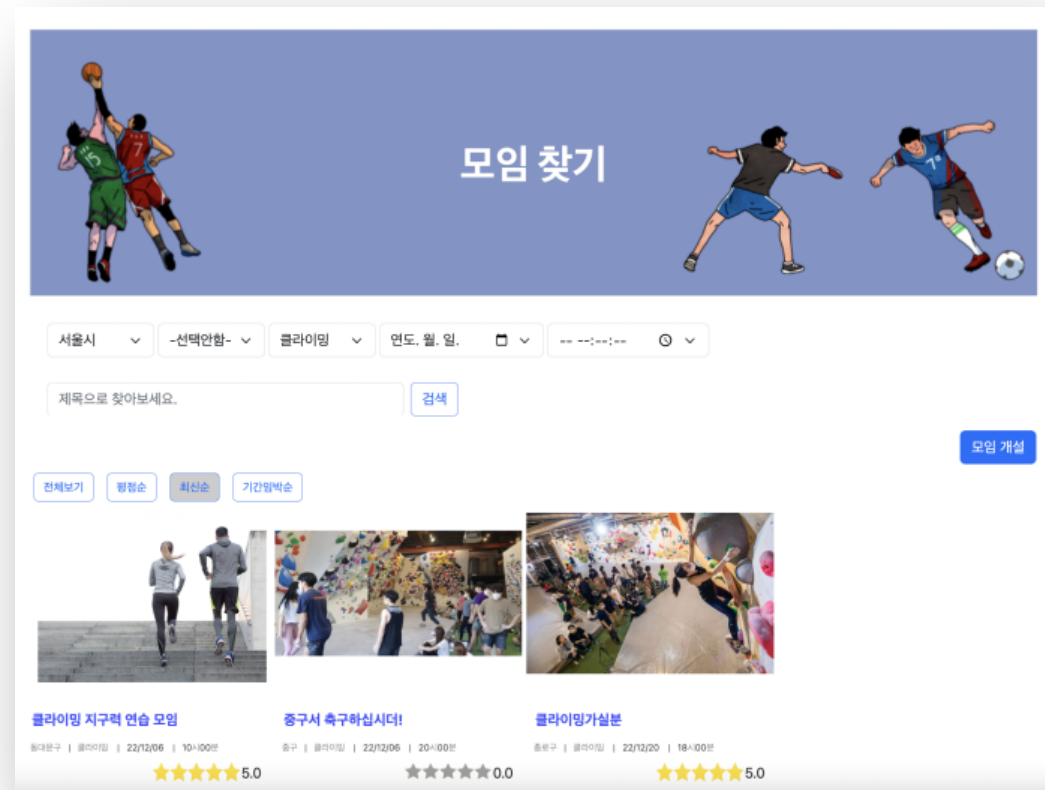
유제동

커뮤니티(CRUD, 커뮤니티 메인),페이징 처리


주요기능 설명

1. 모임 찾기
2. 커뮤니티 기능
3. 신고 기능
4. 리뷰 작성 기능

1. 모임 찾기




1. 모임 상세보기



탁구 혼성으로 쳐요.

3.6 ★★★★★

중앙쪽에 같이 할 커플분 오세용 ㅎㅎ



종찬 30대 남자

모임일자 : 22/12/25

모임시간 : 14시00분

모집인원 : 4명

모집 장소 보기

댓글

모임 후기

Top

제목

제가 하기 좀 어려운듯..

2.0 ★★★★★

제동 남자 20대

탁구의 진면목!

4.0 ★★★★★

은지 여자 20대

도래들과 함께 할 수 있어서 좋아요

5.0 ★★★★★

슬기 여자 30대

2. 커뮤니티 기능

커뮤니티 인기글

질문	근육량 유지하면 체지방만 빼는 방법	동현	↻ 1
자유	유제동	종찬	↻ 1
챌린지	바디 프로필 챌린지 준비 2탄	의찬	↻ 1
챌린지	챌린지 어플로 다이어트 중이에요	병민	↻ 1
챌린지	헬스 푸쉬업 이후 하나를 못하고 있습니다	종찬	↻ 0
식단	너무 싫어	은지	↻ 0
질문	요즘 개나소나 하는 트레이너 말고 전문 트레이너 있는 센터 있을까요?	종찬	↻ 0
식단	저염식 먹으라고 하는 이유	은지	↻ 0
챌린지	고강도다이어트집(만수동헬스장 만수동헬스) 다이어트 챌린지 성공	혼시기	↻ 0
찾길	[쿠팡] 미주라 요거트비스켓 400g x 2개 (5,560원) (와우회원무료)	재동	↻ 0

최근 챌린지 인증

더보기+



25회 다이어트 챌린지 ...

의찬



다이어트 챌린지 어플로 ...

재동



챌린지 어플로 다이어트 ...

병민



바프 챌린지 성공

동현



바디 프로필 챌린지 준비 ...

의찬

3. 신고 기능



4. 리뷰 작성 기능



A mockup of a review form. On the left is a teal circle with a grey shadow. At the top center are five stars, the first four are yellow and the fifth is grey. To the right of the stars is a button labeled '파일 선택' and the text '선택된 파일 없음'. Below this is a dashed blue box containing the text '파일을 첨부 하려면 파일 선택 버튼을 클릭하거나 파일을 드래그앤드롭 하세요'. Underneath is a label '제목' followed by a text input field containing '와 정말 재밌어요'. Below that is a label '내용' followed by a text input field containing '이거 정말 재밌네요?'. At the bottom are two blue buttons: '등록' and '취소'.

★★★★☆

파일 선택 선택된 파일 없음

파일을 첨부 하려면 파일 선택 버튼을 클릭하거나 파일을 드래그앤드롭 하세요

제목

와 정말 재밌어요

내용

이거 정말 재밌네요?

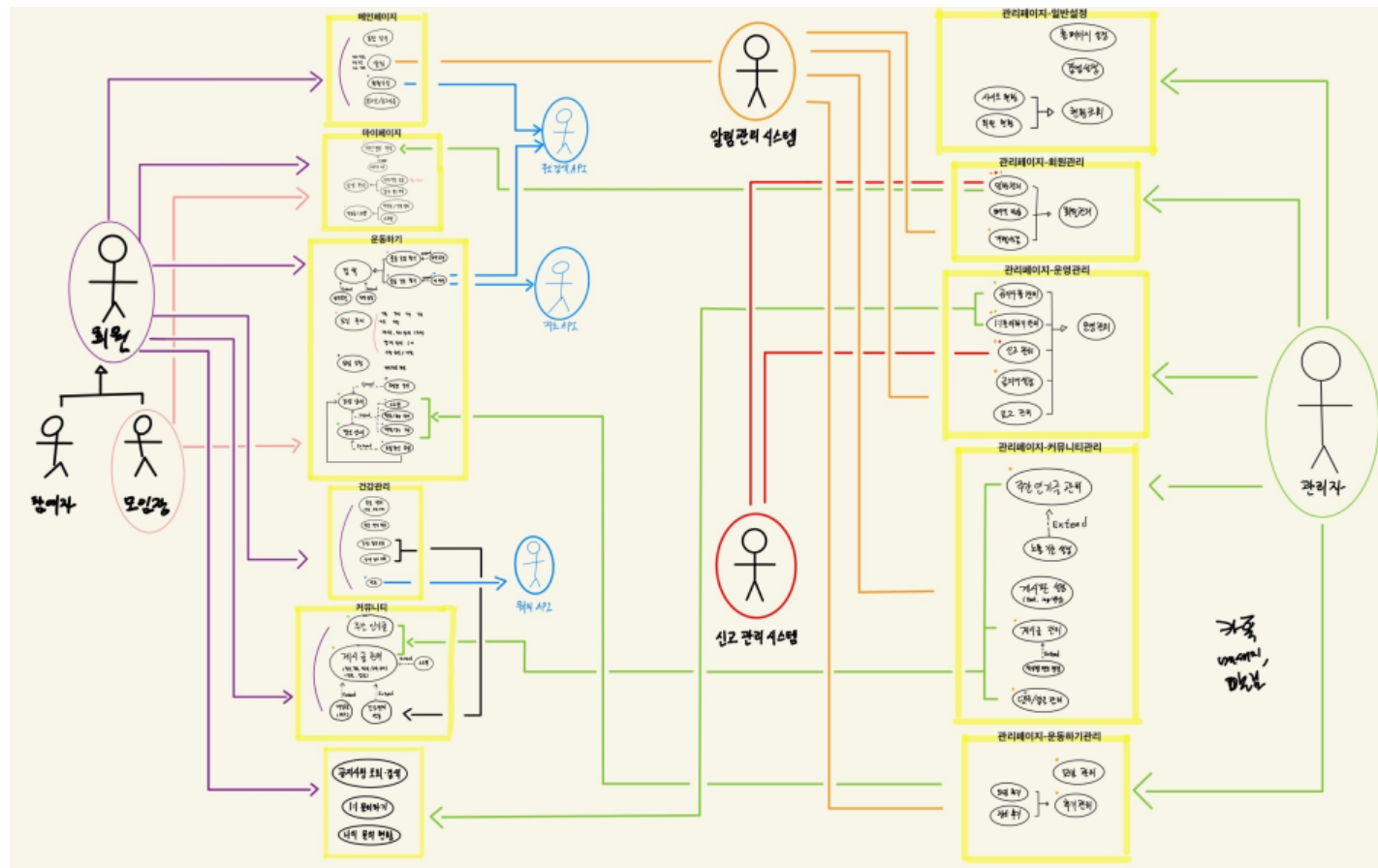
등록 취소

UseCase 및 DB


1. Use-Case

2. DB

1. Use-Case



2. DB

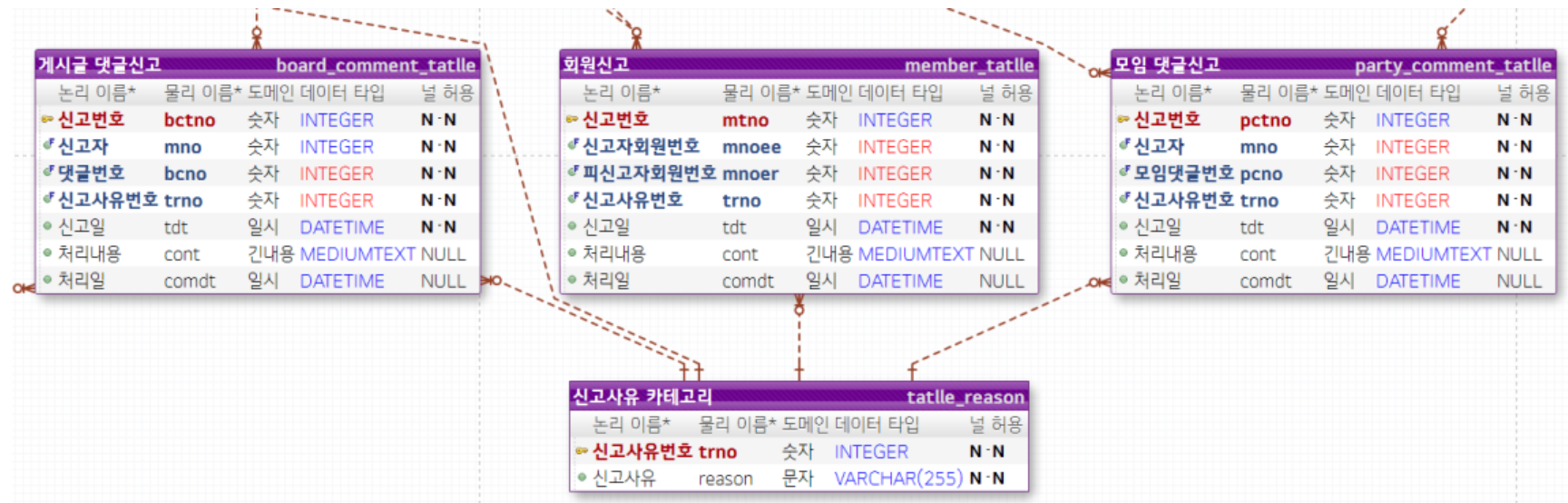


2. DB

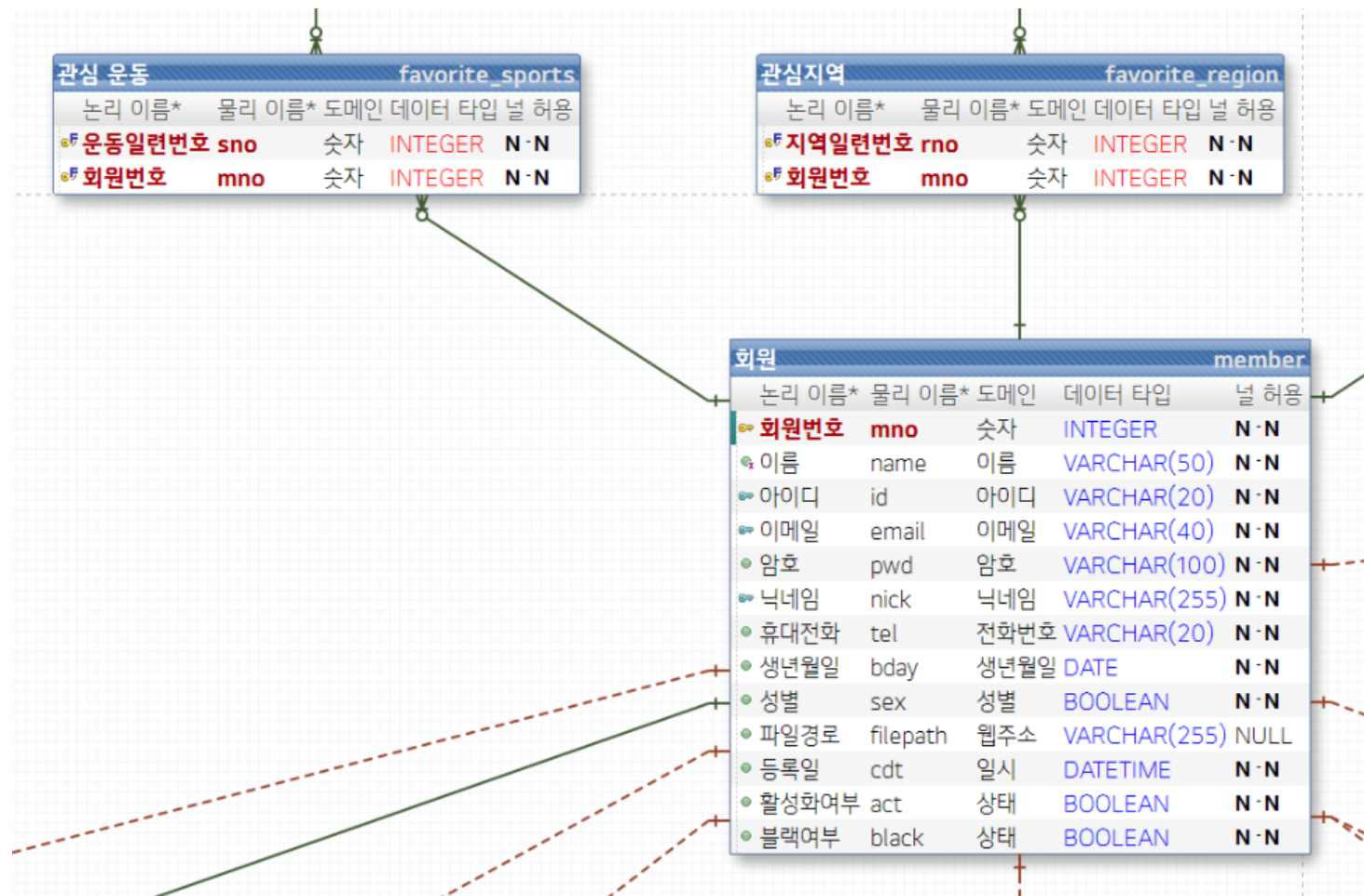
공지사항				notice
논리 이름* 물리 이름* 도메인 데이터 타입				널 허용
🔑 게시글번호 nno	숫자	INTEGER		N·N
• 제목	title	제목	VARCHAR(255)	N·N
• 내용	cont	긴내용	MEDIUMTEXT	N·N
• 등록일	cdt	일시	DATETIME	N·N
• 조회수	vw_cnt	숫자	INTEGER	N·N
• 썸네일	thumbnail	제목	VARCHAR(255)	NULL

관리자				admin
논리 이름* 물리 이름* 도메인 데이터 타입				널 허용
🔑 관리자번호 adno	숫자	INTEGER		N·N
• 이름	name	이름	VARCHAR(50)	N·N
• 아이디	id	아이디	VARCHAR(20)	N·N
• 이메일	email	이메일	VARCHAR(40)	N·N
• 암호	pwd	암호	VARCHAR(100)	N·N
• 등록일	cdt	일시	DATETIME	N·N

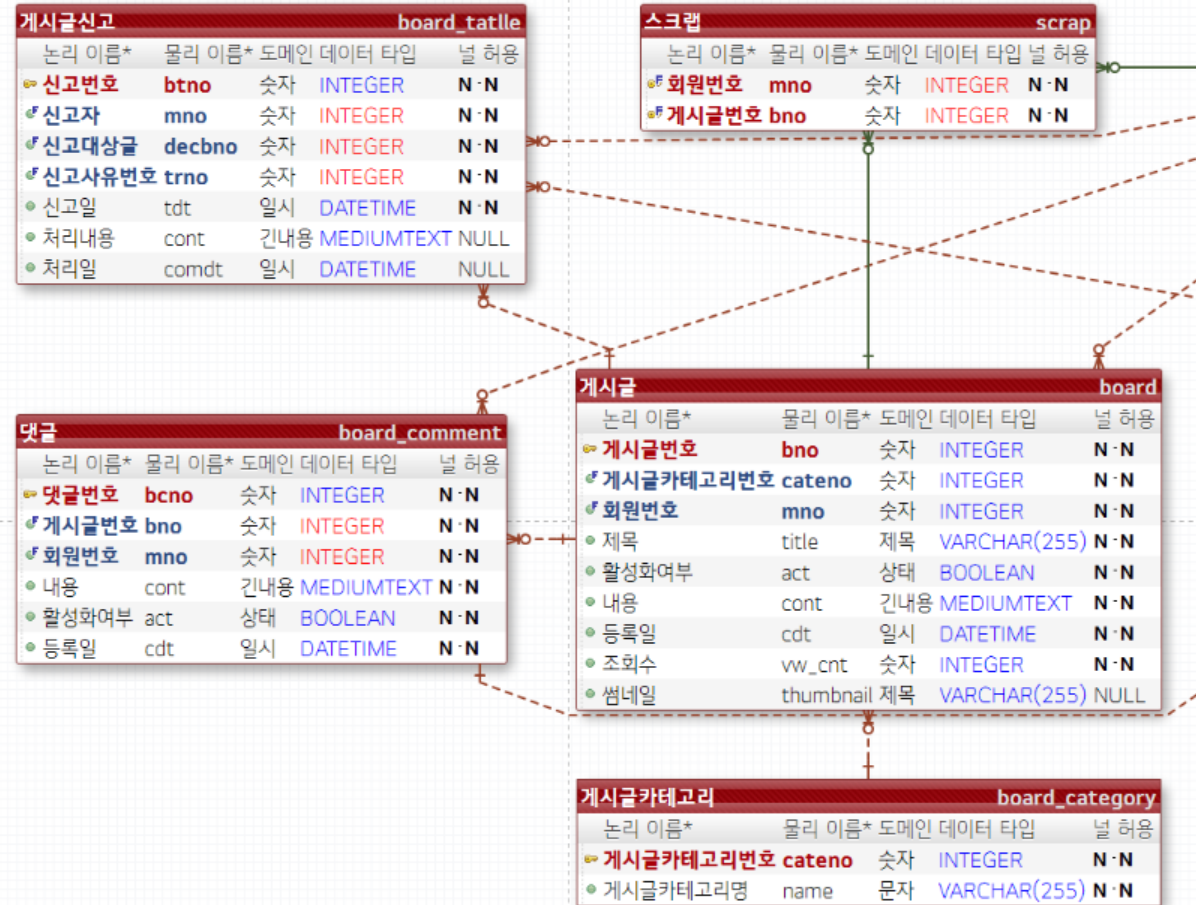
2. DB




2. DB



2. DB



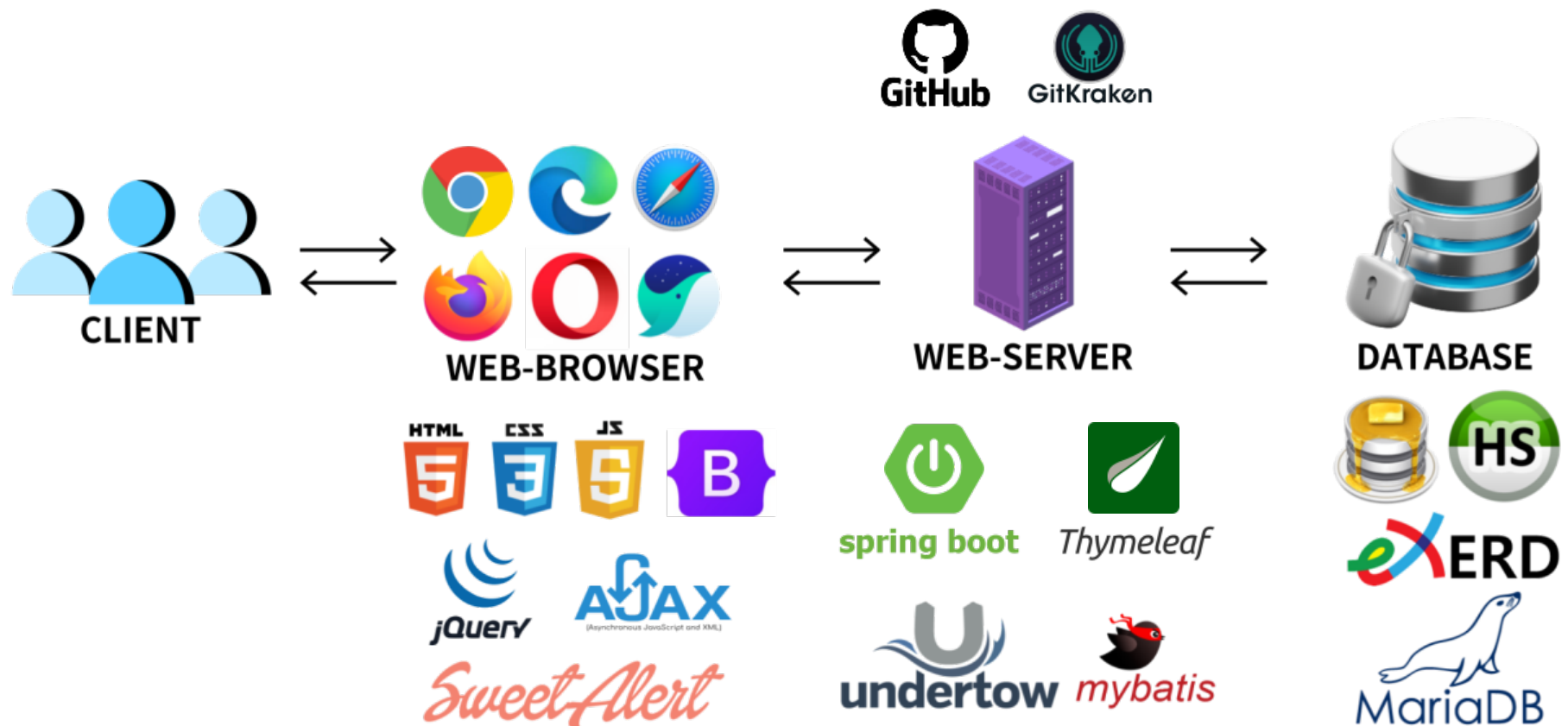
2. DB



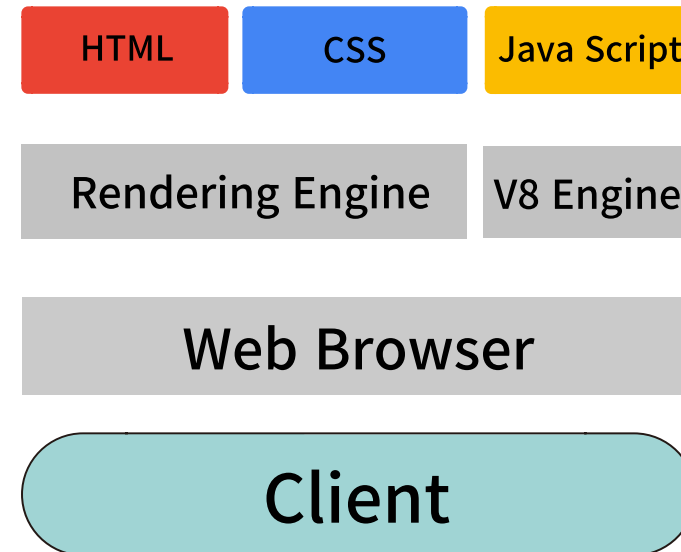
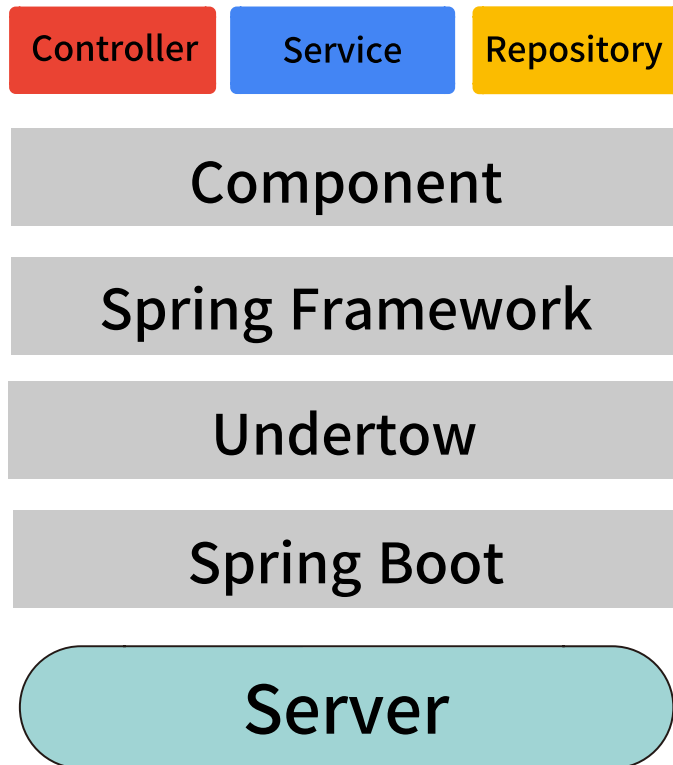
시스템 아키텍처

1. Client-Server-DB 관계도
2. Client-Server App 계층도

1. Client-Server-DB 관계도



2. Client-Server App 계층도



시연

주요 사용 기술 및 도구

1. Front End
2. Back End
3. IDE & Library & RESTfulAPI

FrontEnd



SweetAlert



BackEnd



spring boot *Thymeleaf*


undertow


mybatis


MariaDB

IDE & Library & RESTfulAPI



마무리 및 소감

상부3조

여기모여

임은지, 이현식, 박병민, 유제동

이상으로 발표를 마칩니다

질문 있으신 분?



감사합니다!

THANK YOU!